

Mitgliedsaufnahme mit Genehmigung

Im Standard werden Mitglieder neu angelegt und werden dann sofort als Mitglieder im System geführt. Über den Systemparameter ANGELEGTE_MITGLIEDER_IN_STATUS_WARTEND (siehe [System](#)) kann dieses Verhalten modifiziert werden, und Mitglieder erhalten zuerst einen Status "wartend", bevor sie nach Genehmigung aufgenommen werden bzw. nach Ablehnung wieder gelöscht werden.

- [Konfiguration](#)
- [Status WARTEND](#)
- [Genehmigungsprozess](#)
 - [Einfach - eine Person genehmigt](#)
 - [Zweistufig - zwei Personen genehmigen](#)
- [Rechte](#)

Konfiguration

Im Bereich [System](#) müssen bzw. können folgende Parameter gesetzt werden, um die Mitgliedsaufnahme mit Genehmigung zu aktivieren und zu konfigurieren:

Parameter	Beschreibung	Bemerkungen
ANGELEGTE_MITGLIEDER_IN_STATUS_WARTEND	Aktiviert die Aufnahme mit Genehmigung. Neu angelegte Mitglieder kommen in den Status WARTEND und bei diesen Mitgliedern besteht dann die Option, die Aufnahme zu genehmigen oder nicht.	SysKonfig (Boolean)
MGL_AUFNAHME_GENEHMIGUNG_ZWEISTUFIG_ABALTER	Altersgrenze für einen zweistufigen Genehmigungsprozess, d.h. zwei Benutzer müssen der Aufnahme zustimmen. Im Standard ist 18 (Jahre) eingestellt. Falls kein zweistufiger Prozess gewünscht ist, sollte die Altersgrenze z.B. auf 99 gesetzt werden. Will man immer einen zweistufigen Prozess, setzt man das Alter entsprechend auf 1. Der Parameter ist nur relevant, wenn ANGELEGTE_MITGLIEDER_IN_STATUS_WARTEND auf "ja" gesetzt ist.	SysKonfig (Long)

Status WARTEND

Mitglieder im Status "Wartend" tauchen wie folgt in der Mitgliederliste auf:

	Michael	Meister		Aktiv	null	07.10.2015 12:45:23
	Michael	Doyle	01.10.2015	Wartend	null	09.10.2015 18:08:18

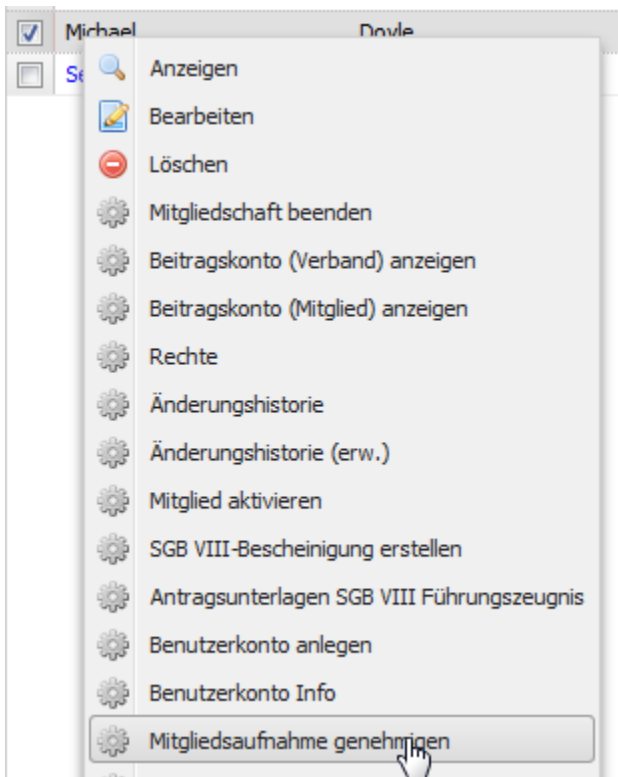
Für Mitglieder im Status WARTEND gelten folgende Besonderheiten:

- sie sind **nicht abrechenbar**
- es können **keine weiteren Tätigkeitszuordnungen** angelegt werden (abgesehen von der ersten Tätigkeitszuordnung)
- Benutzer mit entsprechenden Rechten können die Aufnahme genehmigen oder ablehnen.

Genehmigungsprozess

Im Normalfall wird die Aufnahme von einer Person genehmigt oder abgelehnt. Je nach Konfiguration - siehe oben - ist es möglich, abhängig vom **Alter** eines neu aufgenommenen Mitglieds einen zweistufigen Prozess zu verwenden, d.h. zwei Personen müssen der Aufnahme zustimmen bzw. diese ablehnen.

Benutzer mit dem Recht zur Genehmigung verfügen über die Option "Mitgliedsaufnahme genehmigen" (rechte Maustaste oder "Weitere Funktionen"):



Einfach - eine Person genehmigt

Bei einem einstufigen Prozess erscheint für den Genehmiger folgende Maske:

Der Genehmiger kann hier entscheiden, ob er der Aufnahme zustimmt oder sie ablehnt. Er kann bzw. sollte gegebenenfalls dazu auch eine Notiz hinterlegen.

Mit Klick auf "Bestätigen" wird die Auswahl verbindlich angewandt, d.h. das Mitglied wird entweder verbindlich aufgenommen oder es wird unwiderruflich gelöscht. Nach Klick erscheint folgende Meldung (im Falle der Aufnahme):

Das Mitglied ist nun ein normales, aktives Mitglied.

Wurde die Aufnahme abgelehnt, so wird das wartende Mitglied komplett mit allen Daten unwiderruflich gelöscht:

✕

Das Mitglied wurde endgültig gelöscht, da die Aufnahme abgelehnt wurde.

OK

Zweistufig - zwei Personen genehmigen



Bei dem zweistufigen Prozess handelt es sich nicht um einen klassischen Workflow mit festgelegten Schritten. Jeder Genehmiger kann unabhängig vom anderen - und in beliebiger Reihenfolge - seine Entscheidung einstellen. Sofern beide Entscheidungen gleich sind (beide ja oder beide nein), wird die Entscheidung automatisch durch denjenigen endgültig angewendet, der als zweiter die Maske aufruft und speichert. Es gibt also keine Hierarchie, bei der ein Genehmiger explizit die finale Entscheidung trifft, sondern eine gleichlautende Entscheidung führt immer zu Aufnahme oder Ablehnung. Besteht keine Einigkeit, so kann keiner die Entscheidung anwenden und die Genehmiger müssen sich - außerhalb des Systems - absprechen, um zu einem Konsens zu kommen.

Bei einem zweistufigen Prozess erscheint für beide Genehmiger folgende Maske (solange noch keiner von beiden eine Eintragung gespeichert hat):

Genehmigung ✕

Ebene: Entscheider 1

Genehmigt: ☐ Ja ☐ Nein

Entscheider: -

Notiz:

Ebene: Entscheider 2

Genehmigt: ☐ Ja ☐ Nein

Entscheider: -

Notiz:

Info:

Abstimmen Abbrechen

Im Bereich Info wird - nachdem der Benutzer eine Auswahl getroffen hat bzw. etwas eingetragen hat - gegebenenfalls eine Information über den Status bzw. über die Konsequenzen einer Aktion angezeigt, z.B.:

Info: Eine Entscheidung zur Mitgliedsaufnahme steht noch aus. Speichern Sie Ihre Entscheidung und warten ab, bis beide Entscheidungen eingestellt sind.

Speichern Abbrechen

Solange noch nicht beide Genehmiger eine Entscheidung getroffen haben (oder die Entscheidung nicht gleichlautend ist), erscheint nach dem Speichern folgende Meldung:

Info

Daten wurden gespeichert. Das Mitglied ist weiter im Status 'Wartend'.

OK

Abhängig davon, ob bereits ein Genehmiger eine Entscheidung getroffen hat, ist diese für den jeweils anderen sichtbar (aber natürlich nicht änderbar), inklusive der Notiz:

Ebene:

Entscheider 2

Genehmigt:

☐ Ja
 ☒ Nein

Entscheider:

Meister, M. Mitglied: 128411

Notiz:

Problem, siehe meine Mail vom 11.10.

Der zweite Genehmiger kann nun seine Entscheidung ebenfalls eintragen und anwenden. Es gibt nun zwei Fälle:

1. Die Entscheidungen sind nicht gleich

In diesem Fall wird der zweite Genehmiger direkt darüber informiert, dass eine Aufnahme oder Ablehnung des wartenden Mitglieds noch nicht möglich ist.

Genehmigung

Ebene:

Entscheider 1

Genehmigt:

☒ Ja
 ☐ Nein

Entscheider:

Bund, P. Mitglied: 133444

Notiz:

alles okay

Ebene:

Entscheider 2

Genehmigt:

☐ Ja
 ☒ Nein

Entscheider:

Meister, M. Mitglied: 128411

Notiz:

Problem, siehe meine Mail vom 11.10.

Info:

Da nicht beide Entscheidungen zur Aufnahme des Mitglieds gleich sind, kann die Entscheidung nicht angewendet werden. Bitte stimmen Sie sich untereinander ab, um zu einer gleichlautenden Entscheidung zu kommen.

Speichern

Abbrechen

Der zweite Genehmiger kann nun zwar seine Entscheidung speichern, aber sie wird nicht angewendet, d.h. führt nicht zu einer Aufnahme oder Ablehnung des wartenden Mitglieds. Folgende Meldung erscheint:

Info✕

Daten wurden gespeichert. Das Mitglied ist weiter im Status 'Wartend'.

OK

Beide Genehmiger müssen sich nun außerhalb des Systems ins Einvernehmen setzen, um zu einer gemeinsamen Entscheidung zu kommen.

2. Beide Entscheidungen sind gleich

Hier wird der zweite Genehmiger darüber informiert, dass die Entscheidung direkt angewendet werden kann.

Ablehnung

Genehmigung✕

Ebene:

Entscheider 1

Genehmigt:

☐ Ja ☒ Nein

Entscheider:

Bund, P. Mitglied: 133444

Notiz:

alles okay

Ebene:

Entscheider 2

Genehmigt:

☐ Ja ☒ Nein

Entscheider:

Meister, M. Mitglied: 128411

Notiz:

Problem, siehe meine Mail vom 11.10.

Info:

Die Entscheidung kann nun angewendet werden, mit Klick auf den Button wird das Mitglied gelöscht, da die Aufnahme abgelehnt wurde.

Entscheidung anwenden

Abbrechen

Annahme

Genehmigung

Ebene:

Entscheider 1

Genehmigt:

☒ Ja
☐ Nein

Entscheider:

Meister, M. Mitglied: 128411

Notiz:

alles okay

Ebene:

Entscheider 2

Genehmigt:

☒ Ja
☐ Nein

Entscheider:

Peter, B. Mitglied: 100000

Notiz:

alles okay

Info:

Die Entscheidung kann nun angewendet werden, mit Klick auf den Button wird das Mitglied aufgenommen.

Entscheidung anwenden

Abbrechen

Der Button ändert seine Beschriftung jeweils von "Speichern" zu "Entscheidung anwenden". Nach Klick erscheint folgende Meldung (im Falle der Aufnahme):

Info

Das Mitglied wurde aufgenommen und kann nun wie ein normales Mitglied verwaltet werden.

OK

Das Mitglied ist nun ein normales, aktives Mitglied.



Wurde die Aufnahme im Konsens abgelehnt, so wird das wartende Mitglied komplett mit allen Daten unwiderruflich gelöscht:

Das Mitglied wurde endgültig gelöscht, da die Aufnahme abgelehnt wurde.

OK

Rechte

ID	Name	ID	ID	Bemerkungen
		M	R	
		e	e	
		nu	c	
			ht	

6 66	Mgl-Verwaltung - Mitgliedsaufnahme genehmigen (Action)	5 0 00	1 16	Recht auf die entsprechende Funktion/Aktion, immer notwendig für alle Genehmiger.
6 67	Mgl-Verwaltung - Mitgliedsaufnahme genehmigen - einstufiger Prozess	5 0 00	1 17	Genehmiger-Recht bei einstufigem Prozess.
6 68	Mgl-Verwaltung - Mitgliedsaufnahme genehmigen - zweistufiger Prozess (Genehmiger 1)	5 0 00	1 18	<p>Genehmiger-Recht für Benutzer/Person 1 bei zweistufigem Prozess.</p> <div>  Ein Benutzer sollte niemals gleichzeitig die Genehmiger-Rechte für Genehmiger 1 und Genehmiger 2 haben, sondern immer nur eines dieser Rechte. Andernfalls führt das beim Aufrufen der Genehmigungs-Maske dazu, dass beide Genehmiger mit dem aktuellen Benutzer gesetzt werden und damit der zweistufige Prozeß ad absurdum geführt wird. </div>
6 69	Mgl-Verwaltung - Mitgliedsaufnahme genehmigen - zweistufiger Prozess (Genehmiger 2)	5 0 00	1 19	<p>Genehmiger-Recht für Benutzer/Person 2 bei zweistufigem Prozess.</p> <div>  Ein Benutzer sollte niemals gleichzeitig die Genehmiger-Rechte für Genehmiger 1 und Genehmiger 2 haben, sondern immer nur eines dieser Rechte. Andernfalls führt das beim Aufrufen der Genehmigungs-Maske dazu, dass beide Genehmiger mit dem aktuellen Benutzer gesetzt werden und damit der zweistufige Prozeß ad absurdum geführt wird. </div>