

Mitglieder (Admin)

Zugriff auf Mitglieder außerhalb des eigentlichen Bereichs der Mitgliederverwaltung.



Wir empfehlen normalerweise, die Funktion "Mitglieder" im Bereich der Systemadministration nicht anzubieten und keinem normalen Systemadministrator Rechte auf diesen Bereich einzuräumen, da hier die Mechanismen zur Steuerung des Zugriffs auf Mitgliederdaten auf Basis von Gruppenzugehörigkeit und Tätigkeiten in Gruppierungen nicht greifen. Notwendig kann dieser Bereich sein, wenn zu Supportzwecken auf Mitgliederdaten zugegriffen werden muss oder es erforderlich ist, ein Mitglied zu sperren. Zu beachten sind jeweils datenschutzrechtliche Aspekte.

- [Mitglieder/Liste](#)
- [Mitglied/Felder/Standardfunktionen](#)
- [Mitglied sperren](#)
- [Gelöschte Mitglieder](#)

Mitglieder/Liste

Feld	Beschreibung	Bemerkungen
Mitglieds-Nr.	Mitgliedsnummer	
Vorname	Vorname	
Nachname	Nachname	
Status	Status	aktiv, inaktiv, gesperrt
Letzte Änderung	Letzte Änderung am Datensatz	



Bei Suche nach Gruppierung ist der Name das Suchkriterium (nicht die Nummer oder ID).

Mitglied/Felder/Standardfunktionen

Siehe dazu grundsätzlich die Ausführungen unter [Mitglieder](#) (es stehen jedoch nicht alle Funktionen zur Verfügung und dieses Interface sollte im Regelfall nicht verwendet werden).



Hier steht nur ein Ausschnitt der Funktionalität der eigentlichen Mitgliederverwaltung zur Verfügung, nämlich das Ansehen und (teilweise) Bearbeiten von Mitgliedern. Hier können bzw. dürfen

- keine Mitglieder neu angelegt werden,
- keine Mitglieder gelöscht werden,
- keine Tätigkeiten zugeordnet werden
- und keine Sonderfunktionen, wie etwa Stufenwechsel, Mitglied übernehmen etc. ausgeführt werden.

Mitglied sperren

Diese Funktionalität steht ausschließlich hier und nicht in der normalen Mitgliederverwaltung zur Verfügung.







Das Recht zum Sperren sollte nur ausgewählten Benutzern, evtl. nur einem einzigen Benutzer im System, zugewiesen werden.



Gesperrte Mitglieder sind nach wie vor hier **im Admin-Bereich** zugreifbar. Ob sie dort voll **anonymisiert** sind (so wie gelöschte Mitglieder, s. u.) oder ob ihre Daten **normal sichtbar** sind, hängt von der Konfiguration der **Datenweiterverwendung** bei diesem Mitglied ab (siehe [Basisdaten Mitglied / Mitglied anlegen](#)). Daher sollte in der Mitgliederverwaltung **vor dem Sperren immer erst die Mitgliedschaft beendet** werden, and **dabei bzw. davor sollte dafür gesorgt werden, dass die Konfiguration zur Datenweiterverwendung dem gewünschten Ergebnis entspricht!**

Klicken Sie auf einen Datensatz, die Option steht auf rechten Mausklick zur Verfügung.

	Vorname	
214006	Andreas	
5107	Antonia	
214004	Bill	
5445	Christoph	
32806	Felix	
4958	Katharina	

Anzeigen

Bearbeiten

Löschen

Mitglied sperren

Ein gesperrtes Mitglied

- kann sich nicht mehr im System einloggen, falls es einen Benutzer haben sollte; dieser wird gelöscht (siehe [Benutzer](#)),
- ist in der Mitgliederverwaltung nicht mehr sichtbar (aber noch unter [Mitglieder \(Admin\)](#)),
- kann nicht neu angelegt werden.



Es ist nicht möglich, ein einmal gesperrtes Mitglied wieder zu entsperren. Dies kann nur auf Datenbankebene erfolgen.

Gelöschte Mitglieder

Hier werden auch gelöschte Mitglieder angezeigt. Sie sind voll anonymisiert, d.h. es werden keine persönlichen Daten mehr angezeigt (Name, Vorname, Geburtsdatum, Adresse etc.). In der Regel bleibt jedoch die Mitgliedsnummer erhalten.