

Reports (Gruppierung)

Im Backend definierte Reports (siehe [Modul Reports \(Gruppierungen\)](#)) können auch in der Gruppierungsverwaltung verfügbar gemacht werden.


- [Liste der Reports](#)
- [Ausführen von Reports](#)
- [Rechte](#)

Liste der Reports

Die Liste der für eine Gruppierung verfügbaren Reports findet sich im Tab "Reports" in der Gruppierungsverwaltung.

Weitere Funktionen ▾ 🔍 Anzeigen ➕ Anlegen 📝 Bearbeiten - Löschen		
ID	Name	Beschreibung
7	RechnungVonBis	Rechnungen von bis

Feld	Beschreibung	Bemerkungen
ID	Interne ID	
Name	Name des Reports	
Beschreibung	Beschreibung des Reports.	

 Reports können nicht auf der Ebene einer Gruppierung selbst definiert werden. Gruppierungsspezifische Reports müssen immer zentral angelegt und dann einzelnen oder allen Gruppierungen verfügbar gemacht werden.

Ausführen von Reports

Vorausgesetzt, der Benutzer verfügt über entsprechende Rechte, kann ein Report in der Liste markiert und mit rechtem Mausklick (oder über "Weitere Funktionen") über

- Ausführen PDF" oder
- "Ausführen XLS"

ausgeführt werden.




Es öffnet sich eine Maske mit den jeweils **im Report definierten Eingabeparametern**.

Execute ✕

Bis:



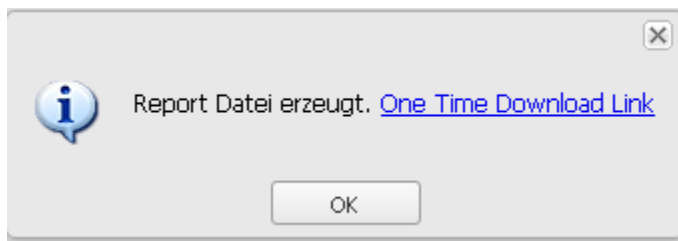
Von:



Speichern

Abbrechen

Der Report wird anschließend als PDF-Datei (oder .xls-Datei) zum Download angeboten:



Der Link kann genau ein einziges Mal verwendet werden, d.h. die Dateien werden nicht dauerhaft auf dem Server gespeichert.

Rechte

Folgende Rechte sind konfigurierbar:

ID	Name	ID Menu	ID Recht	Bemerkungen
633	Grp-Admin - gruppierungsreport_DOWNLOAD	142	10	Ergebnis-Datei herunterladen.
630	Grp-Admin - gruppierungsreport_READ	142	2	Report-Liste anzeigen/Reports grundsätzlich ausführen können.
634	Grp-Admin - gruppierungsreport_SHOW_TAB	142	8	Anzeigen des Tabs.