







Tag Manager

Im Tag "Manager" können Benutzer mit entsprechenden Rechten Tags neu anlegen und bestehende Tags für ihre Gruppierung bearbeiten oder löschen. Dabei sind sie **strikt auf die Tags ihrer Stammgruppierung beschränkt**. Zum Konzept des Taggens siehe [Taggen](#).

- [Liste](#)
- [Tags anlegen, bearbeiten, löschen](#)

Liste

Die Liste zeigt - für Benutzer mit entsprechenden Rechten - alle Tags der eigenen Stammgruppierung. Die Liste verfügt über die typischen Funktionen aller Listen (siehe "Allgemeines" unter [Mitgliederliste](#)).

Tags	
 Anzeigen  Anlegen  Bearbeiten  Löschen <input type="text"/> <input type="text"/>	
ID	Tag
2	Tag ABC
3	Tag DEF
5	Tag GHJ
6	Tag XYZ
9	Mein Tag
10	Anderes Tag
 Seite <input type="text" value="1"/> von 1  Alle anzeigen	

Tags anlegen, bearbeiten, löschen

Tags werden über die typische Standardfunktionalität angelegt, bearbeitet und gelöscht.

Tags anlegen

Tag:

Erstellen

Abbrechen

Wird ein Tag bearbeitet, so ändert es sich überall, wo es verwendet wird. Wird ein Tag gelöscht, so werden alle Zuordnungen zu Mitgliedern mit diesem Tag gelöscht.